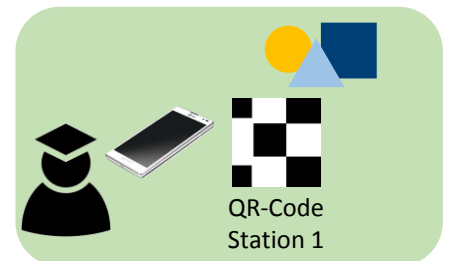

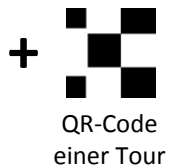


Anleitung zur Benutzung der App

1. Zum **Herunterladen der App** den hier abgedruckten QR-Code scannen oder im Google-Play-Store nach „GöTours“ suchen und App auf dem Smartphone installieren.
2. Die App beinhaltet zunächst keine Touren. Zum Herunterladen einer Tour, App öffnen und auf das „+“ oben rechts in der Ecke drücken. QR-Code von einem entsprechenden Tour-Plakat scannen und **Tour herunterladen**.
3. Die **Tour starten** und der Wegbeschreibung folgen.
4. Mit der App den **QR-Code einer Station scannen** und Informationen und ggf. Quizfragen erhalten.



GöTours ist eine App, mit der ortsbezogene (Lern-)Touren durchgeführt werden können.



LERNTOUREN



* Für den Abruf der App ist ein Android-Smartphone mit mobilem Internet notwendig. Beachten Sie bitte, dass dadurch Kosten bei Ihrem Mobilfunkanbieter entstehen können, falls Sie nicht über eine mobile Internet-Flatrate verfügen.

Partner