




Workshop zu den Anmeldeverfahren



Szenario I

???



Ich muss meine Veranstaltung zu Beginn des Semesters entsperren. Wie mache ich das?



Veranstaltung entsperren

Übersicht Verwaltung Forum TeilnehmerInnen Dateien Ablaufplan Informationen Wiki Lernmodi

Verwaltung

Navigation

- Verwaltung
- Grunddaten
- Infobild
- Studienbereiche
- Zeiten/Räume
- Zugangsberechtigungen
- Zusatzangaben
- Umfragen und Tests
- Evaluationen
- Inhalte importieren

Aktionen

- Veranstaltung kopieren
- Sichtbarkeit ändern
- Studierendenansicht simulieren

Verwaltungsfunktionen

Grunddaten

Prüfen und bearbeiten Sie in diesem Verwaltungsbereich die Grundeinstellungen dieser Veranstaltung.

Infobild

Bearbeiten oder löschen Sie das Infobild zu dieser Veranstaltung.

Studienbereiche

Legen Sie hier fest, in welchen Studienbereichen diese Veranstaltung im Verzeichnis aller Veranstaltungen erscheint.

Zeiten/Räume

Verändern Sie hier Angaben über regelmäßige Veranstaltungszeiten, Einzeltermine und Ortsangaben.

Zugangsberechtigungen

Richten Sie hier verschiedene Zugangsberechtigungen, Anmeldeverfahren

Zusatzangaben

Hier können Sie Vorlagen zur Erhebung weiterer Angaben von Ihren TeilnehmerInnen auswählen

Veranstaltung entsperren



Verwaltung

Navigation

- Verwaltung
- Grunddaten
- Infobild
- Studienbereiche
- Zeiten/Räume
- Zugangsberechtigungen**
- Zusatzangaben
- Umfragen und Tests
- Evaluationen

Zugangsberechtigungen

Anmelderegeln

Bitte geben Sie hier an, welche speziellen Anmelderegeln gelten sollen.

Diese Veranstaltung gehört zum Anmeldeaset "Anmeldung gesperrt (global)".

Erzeugt durch Migration 128 17:24:13 04.07.2014

Folgende Regeln gelten für die Anmeldung:

- Die Anmeldung ist gesperrt.

Zuordnung aufheben

Anmeldemodus

Bitte wählen Sie hier einen Anmeldemodus aus:

- ☒ Direkter Eintrag
- ☐ Vorläufiger Eintrag

verbindliche Anmeldung:



- ☒ Anmeldung ist verbindlich. (Teilnehmer können sich nicht austragen.)

Anmeldemodus ändern



Veranstaltung entsperren

[Übersicht](#) [Verwaltung](#) [Forum](#) [TeilnehmerInnen](#) [Dateien](#) [Ablaufplan](#) [Informationen](#) [Wiki](#) [+](#)

**Verwaltung**

Navigation

- Verwaltung
- Grunddaten
- Infobild
- Studienbereiche
- Zeiten/Räume
- Zugangsberechtigungen**
- Zusatzangaben
- Umfragen und Tests
- Evaluationen

Zugangsberechtigungen

Anmelderegeln

Bitte geben Sie hier an, welche speziellen Anmelderegeln gelten sollen.

Anmelderegeln erzeugen

[Anmeldung mit Passwort](#) [Anmeldung gesperrt](#) [Zeitgesteuerte Anmeldung](#)

[Teilnahmebeschränkte Anmeldung](#) [Zeitgesteuerte und Teilnahmebeschränkte Anmeldung](#)

Zuordnung zu einem bestehenden Anmeldeaset ⓘ

Anmeldemodus

Bitte wählen Sie hier einen Anmeldemodus aus:

☒ Direkter Eintrag
☐ Vorläufiger Eintrag

verbindliche Anmeldung:

☒ Anmeldung ist verbindlich. (Teilnehmer können sich nicht austragen.)


[Anmeldemodus ändern](#)

Neue Anmeldeverfahren:

- Anmeldung mit Passwort,
- Anmeldung gesperrt,
- Zeitgesteuerte Anmeldung,
- Teilnahmebeschränkte Anmeldung,
- Zeitgesteuerte und Teilnahmebeschränkte Anmeldung.

Szenario II

???



Meine Studierenden sollen
sich noch nicht zu der
Veranstaltung anmelden!

Anmeldung mit Passwort

Anmelderegeln erzeugen

Anmeldung mit Passwort

Anmeldung gesperrt

Zeitgesteuerte Anmeldung

Teilnahmebeschränkte Anmeldung

Zeitgesteuerte und Teilnahmebeschränkte Anmeldung

Neue Anmelderegeln

Anmeldung mit Passwort

Nachricht bei fehlgeschlagener Anmeldung:

Das eingegebene Passwort ist falsch.

Zugangspasswort:

Passwort wiederholen:

Name für diese Anmelderegeln


Anmeldung mit Passwort: Anmelde-test

Speichern

Schließen

Szenario III

???



Ich hätte gerne nur einen
Anmeldezeitraum von
Zeitpunkt A bis Zeitpunkt B!



Zeitgesteuerte Anmeldung

Anmelderegeln erzeugen

Anmeldung mit Passwort

Anmeldung gesperrt

Zeitgesteuerte Anmeldung

Teilnahmebeschränkte Anmeldung

Zeitgesteuerte und Teilnahmebeschränkte Anmeldung

Nachricht bei fehlgeschlagener Anmeldung:

Sie befinden sich nicht innerhalb des Anmeldezeitraums.

Start des Anmeldezeitraums:

Ende des Anmeldezeitraums:

Name für diese Anmelderegeln


Zeitgesteuerte Anmeldung: Anmeldezeit-Test

Speichern

Schließen

Szenario IV

???



Ich habe nur eine begrenzte Anzahl von Plätzen. Wie vermeide ich, dass sich zu viele Studenten anmelden?





Teilnahmebeschränkte Anmeldung

Anmelderegeln erzeugen

Anmeldung mit Passwort

Anmeldung gesperrt

Zeitgesteuerte Anmeldung

Teilnahmebeschränkte Anmeldung

Zeitgesteuerte und Teilnahmebeschränkte Anmeldung

Zeitpunkt der automatischen Platzverteilung:

23:59

☐ Keine automatische Platzverteilung (Windhund-Verfahren)

Name für diese Anmelderegeln

Beschränkte Teilnehmeranzahl: Anmelde-set-Test

Speichern

Schließen


Windhund-Verfahren



- früher „Chronologisch“
- Wer zuerst kommt, malt zuerst...

Wichtig:

Wenn Sie vom Losverfahren auf Windhund-Verfahren (oder umgekehrt) wechseln, dann werden Sie aus der Veranstaltung entfernt.



Teilnahmebeschränkte Anmeldung

Beschränkte Teilnehmeranzahl

Bitte geben Sie hier an, wieviele Teilnehmer maximal für die Veranstaltung vorgesehen sind, und ob eine Warteliste erstellt werden soll, falls die Anmeldungen die maximale Teilnehmeranzahl überschreiten.

max. Teilnehmeranzahl:

(0 freie Plätze)

Warteliste:

☒ Warteliste aktivieren


☒ automatisches Nachrücken aus der Warteliste aktivieren

max. Anzahl an Wartenden (optional)

Teilnehmeranzahl ändern

Szenario V

???



Ich möchte einen
Anmeldezeitraum und eine
begrenzte Teilnehmerzahl.

Zeitgesteuerte und Teilnahmebeschränkte Anmeldung

Anmelderegeln erzeugen

Anmeldung mit Passwort	Anmeldung gesperrt	Zeitgesteuerte Anmeldung
Teilnahmebeschränkte Anmeldung	Zeitgesteuerte und Teilnahmebeschränkte Anmeldung	

- Anmeldezeitraum festlegen
- Teilnehmeranzahl festlegen



Zeitgesteuerte und Teilnahmebeschränkte Anmeldung

Neue Anmelderegel

Beschränkte Teilnehmeranzahl

Zeitpunkt der automatischen Platzverteilung:

23:59

☐ Keine automatische Platzverteilung (Windhund-Verfahren)

Zeitgesteuerte Anmeldung

Nachricht bei fehlgeschlagener Anmeldung:

Sie befinden sich nicht innerhalb des Anmeldezeitraums.

Start des Anmeldezeitraums:

Ende des Anmeldezeitraums:

Name für diese Anmelderegel

Beschränkte Teilnehmeranzahl: Anmeldeset-Test

Speichern

Schließen

Zeitgesteuerte und Teilnahmebeschränkte Anmeldung

Beschränkte Teilnehmeranzahl

Bitte geben Sie hier an, wieviele Teilnehmer maximal für die Veranstaltung vorgesehen sind, und ob eine Warteliste erstellt werden soll, falls die Anmeldungen die maximale Teilnehmeranzahl überschreiten.

max. Teilnehmeranzahl:

(0 freie Plätze)

Warteliste:

☒ Warteliste aktivieren


☒ automatisches Nachrücken aus der Warteliste aktivieren

max. Anzahl an Wartenden (optional)

Teilnehmeranzahl ändern


Wichtig:

Wenn Sie eine Zuordnung aufheben und es gab eine Warteliste, dann wird die Warteliste gelöscht.



Szenario VI

???



Ich habe mich vertan...
Mein Anmeldezeitraum ist zu kurz!



Anmeldeset bearbeiten



Die Anmelderegeln wurden erzeugt und der Veranstaltung zugewiesen.

Zugangsberechtigungen

Anmelderegeln

Bitte geben Sie hier an, welche speziellen Anmelderegeln gelten sollen.

Diese Veranstaltung gehört zum Anmeldeset "Beschränkte Teilnehmeranzahl: AnmeldesetTest88".

Folgende Regeln gelten für die Anmeldung:

- Die Anmeldung ist möglich von 06.09.2014, 00:00 bis 12.09.2014, 23:59.
- Es wird eine festgelegte Anzahl von Plätzen in den Veranstaltungen verteilt.
Die Plätze in den betreffenden Veranstaltungen werden am 28.09.2014 um 23:59 verteilt.

Zuordnung aufheben

Anmeldeset bearbeiten

Beschränkte Teilnehmeranzahl



Anmeldeset bearbeiten

Anmeldeset bearbeiten

Anmeldeset bearbeiten

Grunddaten

Name des Anmeldesets: *

Beschränkte Teilnehmeranzahl: AnmeldesetTest88

Besitzer des Anmeldesets:

Sara Scharnhorst

Einrichtungszuordnung: *

Veranstaltungen

AnmeldesetTest88

Anmelderegeln

a

b

- Die Anmeldung ist möglich von 06.09.2014, 00:00 bis 12.09.2014, 23:59.
- Es wird eine festgelegte Anzahl von Plätzen in den Veranstaltungen verteilt.
Die Plätze in den betreffenden Veranstaltungen werden am 28.09.2014 um 23:59 verteilt.

Anmelderegeln hinzufügen

Weitere Daten

Weitere Hinweise für die Teilnehmenden:

Speichern

Abbrechen

Teilnehmeranzahl ändern

Anmeldeset bearbeiten

a

Anmelderegel konfigurieren

Zeitgesteuerte Anmeldung

Nachricht bei fehlgeschlagener Anmeldung:

Sie befinden sich nicht innerhalb des Anmeldezeitraums.

Start des Anmeldezeitraums:

06.09.2014 00:00

Ende des Anmeldezeitraums:

12.09.2014 23:59

☒ Speichern ☐ Abbrechen

Anmeldeset bearbeiten

Anmeldeset bearbeiten

Anmeldeset bearbeiten

Grunddaten

Name des Anmeldesets: *

Beschränkte Teilnehmeranzahl: AnmeldesetTest88

Besitzer des Anmeldesets:

Sara Scharnhorst

Einrichtungszuordnung: *

Veranstaltungen

AnmeldesetTest88

Anmelderegeln

a

b

- Die Anmeldung ist möglich von 06.09.2014, 00:00 bis 12.09.2014, 23:59.
- Es wird eine festgelegte Anzahl von Plätzen in den Veranstaltungen verteilt.
Die Plätze in den betreffenden Veranstaltungen werden am 28.09.2014 um 23:59 verteilt.

Anmelderegeln hinzufügen

Weitere Daten

Weitere Hinweise für die Teilnehmenden:

Speichern

Abbrechen

Teilnehmeranzahl ändern

Anmeldeset bearbeiten

b

Anmelderegel konfigurieren


Beschränkte Teilnehmeranzahl

Zeitpunkt der automatischen Platzverteilung:

☐ Keine automatische Platzverteilung (Windhund-Verfahren)

Szenario VII

???



Wie kann ich festlegen, dass ich nur Studierende habe, die bereits den Bachelor gemacht haben?

Bedingte Anmeldung

- Erst eine Anmelde-regel festlegen:
- Zeitgesteuert, Teilnahmebeschränkt oder Kombination aus beiden...
- Dann Anmelde-regel bearbeiten!
- Kontingentierung wurde ersatzlos gestrichen!



Bedingte Anmeldung



Die Anmelderegeln wurden erzeugt und der Veranstaltung zugewiesen.

Zugangsberechtigungen

Anmelderegeln

Bitte geben Sie hier an, welche speziellen Anmelderegeln gelten sollen.

Diese Veranstaltung gehört zum Anmeldezeitraum "Beschränkte Teilnehmeranzahl: AnmeldezeitraumTest88".

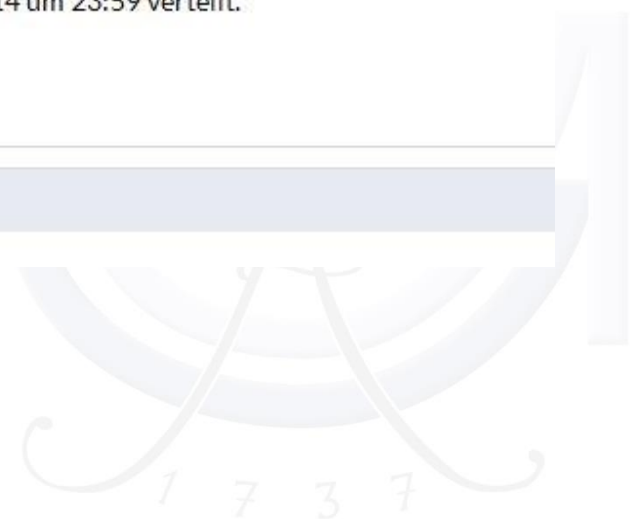
Folgende Regeln gelten für die Anmeldung:

- Die Anmeldung ist möglich von 06.09.2014, 00:00 bis 12.09.2014, 23:59.
- Es wird eine festgelegte Anzahl von Plätzen in den Veranstaltungen verteilt.
Die Plätze in den betreffenden Veranstaltungen werden am 28.09.2014 um 23:59 verteilt.

Zuordnung aufheben

Anmeldezeitraum bearbeiten

Beschränkte Teilnehmeranzahl





Bedingte Anmeldung

Anmeldeset bearbeiten

Anmeldeset bearbeiten

Grunddaten

Name des Anmeldesets: *

Beschränkte Teilnehmeranzahl: AnmeldesetTest88

Besitzer des Anmeldesets:





Sara Scharnhorst

Einrichtungszuordnung: *

Veranstaltungen

AnmeldesetTest88

Anmelderegeln

- Die Anmeldung ist möglich von 06.09.2014, 00:00 bis 12.09.2014, 23:59.  
- Es wird eine festgelegte Anzahl von Plätzen in den Veranstaltungen verteilt.
Die Plätze in den betreffenden Veranstaltungen werden am 28.09.2014 um 23:59 verteilt.  

Anmelderegeln hinzufügen

Weitere Daten

Weitere Hinweise für die Teilnehmenden:

✓ Speichern

✗ Abbrechen

Teilnehmeranzahl ändern

Anmelderegeln hinzufügen

Bedingte Anmeldung

Anmelderegel konfigurieren

☒ Bedingte Anmeldung ?

☐ Anmeldung zu maximal n Veranstaltungen ?

☐ Anmeldung gesperrt ?


☐ Anmeldung mit Passwort ?

☐ Zeitgesteuerte Anmeldung ?

☐ Beschränkte Teilnehmeranzahl ?

Weiter >>

Abbrechen



Bedingte Anmeldung

Anmelderegel konfigurieren ✕

Bedingte Anmeldung

Nachricht bei fehlgeschlagener Anmeldung: ⓘ

Sie erfüllen nicht die Bedingung: %s

Gültigkeitszeitraum der Regel:
von bis

Anmeldebedingungen:
Sie haben noch keine Bedingungen festgelegt.

+Bedingung hinzufügen

☒ Speichern

☐ Abbrechen



Bedingte Anmeldung

Bedingung konfigurieren

-- bitte auswählen --

+ Auswahlfeld hinzufügen

✓ Speichern ✕ Abbrechen

Auswahl zwischen:

Abschluss
(Fachsemester
Studienfach

gleich/ungleich
maximal/mindestens)
gleich/ungleich

Bedingte Anmeldung

Bedingung konfigurieren

Abschluss ▾ gleich ▾ Bachelor ▾

und

Fachsemester ▾ mindestens ▾ 1 ▾

und

+ Auswahlfeld hinzufügen

Speichern Abbrechen

Auswahlfeld hinzufügen: weitere Bedingung mit UND

ODER-Bedingung: Erste Bedingung festlegen → Speichern → weitere Bedingung festlegen

Bedingte Anmeldung

Anmelderegel konfigurieren ✕

Bedingte Anmeldung

Nachricht bei fehlgeschlagener Anmeldung: ⓘ

Sie erfüllen nicht die Bedingung: %s

Gültigkeitszeitraum der Regel:
von bis

Anmeldebedingungen:
Abschluss = Bachelor und Fachsemester ≥ 1 (0 Personen) ⓘ
oder
Abschluss = Bachelor (2 Fächer) (3962 Personen)


+Bedingung hinzufügen

Geht nicht!



Szenario VIII

???



Ich möchte nur Studierende in meinem Seminar haben, die auch in der Vorlesung sind!



Veranstaltungsbezogene Anmeldung



Die Anmelderegeln wurden erzeugt und der Veranstaltung zugewiesen.

Zugangsberechtigungen

Anmelderegeln

Bitte geben Sie hier an, welche speziellen Anmelderegeln gelten sollen.

Diese Veranstaltung gehört zum Anmeldezeitraum "Beschränkte Teilnehmeranzahl: AnmeldezeitraumTest88".


Folgende Regeln gelten für die Anmeldung:

- Die Anmeldung ist möglich von 06.09.2014, 00:00 bis 12.09.2014, 23:59.
- Es wird eine festgelegte Anzahl von Plätzen in den Veranstaltungen verteilt.
Die Plätze in den betreffenden Veranstaltungen werden am 28.09.2014 um 23:59 verteilt.

Zuordnung aufheben

Anmeldezeitraum bearbeiten

Beschränkte Teilnehmeranzahl



Veranstaltungsbezogene Anmeldung

Anmelderegel konfigurieren

- ☐ Bedingte Anmeldung [?]
- ☐ Anmeldung zu maximal n Veranstaltungen [?]
- ☐ ~~Anmeldung gesperrt~~ [?]
- ☐ Anmeldung mit Passwort [?]
- ☐ Zeitgesteuerte Anmeldung [?]
- ☐ Beschränkte Teilnehmeranzahl [?]
- ☒ Veranstaltungsbezogene Anmeldung [?]

Weiter >>

✕ Abbrechen

Veranstaltungsbezogene Anmeldung

Anmelderegel konfigurieren

Veranstaltungsbezogene Anmeldung

Nachricht bei fehlgeschlagener Anmeldung: ⓘ

Sie sind nicht als Teilnehmer der Veranstaltung: %s eingetragen.

Gültigkeitszeitraum der Regel:

von bis

Veranstaltung suchen:

Veranstaltungen suchen WiSe 2014/15 ▼

✓ Speichern ✗ Abbrechen

Hier die
Veranstaltung
suchen und
hinzufügen.

Veranstaltungsbezogene Anmeldung

Anmeldeset bearbeiten

Anmeldeset bearbeiten

Grunddaten

Name des Anmeldesets: *

Zeitgesteuerte Anmeldung: Anmeldeset-Test

Besitzer des Anmeldesets:






Sara-Sophie Scharnhorst

Einrichtungszuordnung: *

Veranstaltungen

Anmeldeset-Test

Anmelderegeln

- Die Anmeldung ist möglich von 10.10.2014, 00:00 bis 30.10.2014, 23:59.  
- Die Anmeldung ist nur Teilnehmern der Veranstaltung: ILIAS an der Uni Göttingen  erlaubt.  


Anmelderegeln hinzufügen

✓ Speichern

✗ Abbrechen

Szenario IX

???



Kann ich mehrere
Veranstaltungen einem
Anmeldeset zuordnen?



Zuordnung zu einem Anmeldeset

- A•** Wenn ein Administrator ein Anmeldeset für die Einrichtung freigegeben hat, dann können Sie ihre Veranstaltung auch diesem zuordnen.
 - Änderungen können daran dann nicht vorgenommen werden!

- B•** Wenn Sie als Dozent mehrere Veranstaltungen mit dem gleichen Anmeldeverfahren haben, dann können Sie in einer Veranstaltung ein Anmeldeset definieren und alle Veranstaltungen diesem zuordnen.

Zuordnung zu einem Anmeldeset

Zugangsberechtigungen

Anmelderegeln

Bitte geben Sie hier an, welche speziellen Anmelderegeln gelten sollen.

Anmelderegeln erzeugen

Anmeldung mit Passwort Anmeldung gesperrt Zeitgesteuerte Anmeldung

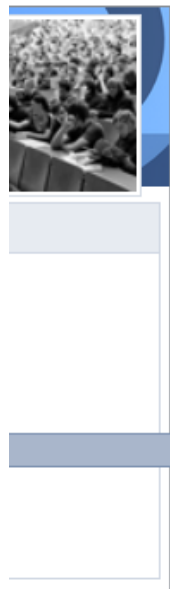
Teilnahmebeschränkte Anmeldung Zeitgesteuerte und Teilnahmebeschränkte Anmeldung

Zuordnung zu einem bestehenden Anmeldeset ①

Anmeldemodus

Bitte wählen Sie hier einen Anmeldemodus aus:

Zuordnung zu einem Anmeldeset



Zugangsberechtigungen

Anmelderegeln

Bitte geben Sie hier an, welche speziellen Anmelderegeln gelten sollen.

Anmelderegeln erzeugen

Anmeldung mit Passwort

Anmeldung gesperrt

Zeitgesteuerte Anmeldung

Teilnahmebeschränkte Anmeldung

Zeitgesteuerte und Teilnahmebeschränkte Anmeldung

Zuordnung zu einem bestehenden Anmeldeset ⓘ

Meine Anmeldesets
Beschränkte Teilnehmeranzahl: AnmeldesetTest88

Verfügbare Anmeldesets meiner Einrichtungen
Anmeldeset TEST

Zuordnen


Bitte wählen Sie hier einen Anmeldemodus aus:

- ☒ Direkter Eintrag
- ☐ Vorläufiger Eintrag



Szenario X

???



In unseren Veranstaltungen
morgens um 8Uhr sind immer
noch Plätze frei, nachmittags
um 16Uhr ist es überlaufen...

Anmeldung zu maximal n Veranstaltung

Anmeldeverfahren konfigurieren und dann „Anmeldeset bearbeiten“ → „Anmelderegeln hinzufügen“ und folgendes auswählen:



Anmelderegeln konfigurieren

- ☐ Bedingte Anmeldung ?
- ☒ Anmeldung zu maximal n Veranstaltungen ?
- ☐ Anmeldung gesperrt ?
- ☐ Anmeldung mit Passwort ?
- ☐ Zeitgesteuerte Anmeldung ?
- ☐ Beschränkte Teilnehmeranzahl ?

Weiter >> Abbrechen

Anmeldung zu maximal n Veranstaltung

Anmelderegel konfigurieren

Anmeldung zu maximal n Veranstaltungen

Nachricht bei fehlgeschlagener Anmeldung: ⓘ

Sie haben sich bereits zur maximalen Anzahl von %s Veranstaltungen angemeldet.

Gültigkeitszeitraum der Regel:

von bis

Maximale Anzahl erlaubter Anmeldungen:

Hier die Zahl der maximal zu belegenden Veranstaltungen eingeben. Bei Anmeldung in 2 von 3 Veranstaltungen ist es „2“

Anmeldemodus

Anmeldemodus

Bitte wählen Sie hier einen Anmeldemodus aus:

- ☒ Direkter Eintrag
- ☐ Vorläufiger Eintrag

verbindliche Anmeldung:

- ☐ Anmeldung ist verbindlich. (Teilnehmer können sich nicht austragen.)

Anmeldemodus ändern



Ansprechpartner an der Universität Göttingen

Christian Fliegner

Anwendungsbetreuung E-Learning

Tel.: 0551 / 39 10719

E-Mail: christian.fliegner@uni-goettingen.de

Sara-Sophie Scharnhorst

E-Learning-Beratung und -Qualifizierung

Tel.: 0551 / 39 20131

E-Mail: sara-sophie.scharnhorst@uni-goettingen.de